Update-News

Perigon Agro Neuerungen 2020.2

Dokumentennummer: UN-2020.2
Programmversion: 2020.2
Letzte Aktualisierung: 28. Mai 2020

root-service ag
Weinfelderstrasse 32
CH-8575 Bürglen / TG

Telefon: +41 (0) 71 634 80 40
E-Mail: info@root.ch
Internet: www.root.ch

Impressum / Copyright / Ausgabedaten

Impressum

root-service ag
Weinfelderstrasse 32
Postfach 227
CH-8575 Bürglen

Telefon: +41 (0)71 634 80 40
Fax: +41 (0)71 633 25 37
E-Mail: info@root.ch
Internet: www.root.ch

Copyright

Copyright © by root-service ag. Alle Rechte vorbehalten.

Dieses Dokument darf reproduziert (Druck, Fotokopie oder ein anderes Verfahren) oder unter Verwendung elektronischer Systeme verarbeitet, vervielfältigt oder verbreitet werden.

Jedoch darf kein Teil dieses Dokuments in irgendeiner Form ohne schriftliche Genehmigung durch die root-service ag verändert werden. Für Folgeschäden, welche aufgrund unautorisierter Änderungen entstehen oder entstanden sind, lehnt die root-service ag jegliche Ansprüche vollumfänglich ab.

Bei der Zusammenstellung von Texten und Abbildungen wurde mit grösster Sorgfalt vorgegangen. Die inhaltliche und technische Fehlerfreiheit wird ausdrücklich nicht zugesichert. Der Einsatz und die Nutzung dieses Dokuments fällt ausschliesslich in den Verantwortungsbereich des Nutzers.

Alle erwähnten Marken- und Produktnamen sind Warenzeichen der jeweiligen Rechtsinhaber. Das Fehlen einer entsprechenden Kennzeichnung in der Dokumentation bedeutet nicht, dass es sich um einen freien Namen handelt.

Ausgabedaten

Ausgabedatum Dokument: 14. April 2020
Letzte Aktualisierung: 28. Mai 2020

Inhalt

1 Allgemeine Informationen zum Perigon Agro 2020.2 1

2 Perigon Agro Neuerungen 2020.2 5

3 Im Perigon Agro zukünftig nicht mehr verfügbare Funktionen 10

1 Allgemeine Informationen zum Perigon Agro 2020.2

Hinweise

- Für die Schulungen beim Update empfehlen wir, die benötigten Unterlagen in der Online-Hilfe im Kapitel **Update-News** (Online-Hilfe > Downloads > Update-News) auszudrucken und die einzelnen Module entsprechend dem Ablauf der Schulung zu sortieren.
- Alle aktuellen Schulungsunterlagen können als PDF-Datei im Bereich **Schulungsunterlagen** der Online-Hilfe (Taste F1) aufgerufen werden.
- Abonnieren Sie unter http://web.root.ch/Newsletter unseren Newsletter, damit Sie regelmässig die aktuellsten Informationen über die Produkte der root-service ag erhalten.

Änderungen in diesen Update-News

Datum	Verfügbar ab Version	Änderung	Abschnitt
14.04.2020	-	Erstveröffentlichung	-

Neue Systemanforderungen ab Januar 2021

Für das Perigon Agro gelten **ab der Version 2021.1** (verfügbar ab dem 1. Januar 2021) neue Systemanforderungen. Die Systemanforderungen sind auf unserer Website (www.root.ch > Perigon Agro > Anleitungen) als PDF-Datei und in der Online-Hilfe 2020.2 verfügbar. Prüfen Sie mit Ihrem Systembetreuer, ob Ihre Hardware weiterhin den Mindestanforderungen entspricht. Erneuern Sie, falls notwendig, Ihre Hardware rechtzeitig, damit Sie auch im 2021 weiterhin problemlos mit dem Perigon Agro arbeiten können.

Hinweis

Swiss Cloud-Kunden der root-service ag erfüllen jederzeit die benötigten Mindestanforderungen für die Serverumgebung.

Neue Systemanforderungen .NET Framework

Abhängig von der Netzwerkarchitektur (Netzwerk mit oder ohne Terminal-Server) wird auf folgenden Geräten das **Microsoft .NET Framework 4.7.2** benötigt:

Netzwerk mit Terminal-Server	Netzwerk ohne Terminal-Server
.NET Framework 4.7.2 wird benötigt auf: • Perigon Agro-Server • Terminal-Server • IIS-Server	.NET Framework 4.7.2 wird benötigt auf: • Perigon Agro-Server • Allen Arbeitsstationen • IIS-Server

Hinweis
Swiss Cloud-Kunden der root-service ag erhalten automatisch das benötigte .NET Framework.

Tipp
Zur Prüfung, ob die Version 4.7.2 des .NET Frameworks installiert ist, kann auch das kostenlose, von uns entwickelte Prüfprogramm **frameworkcheck.exe** verwendet werden. Das Prüfprogramm ist auf unserer Website unter www.web.root.ch > Perigon Agro > Anleitungen > Überprüfung der Softwareanforderungen verfügbar.

Neue Version von SAP SQL Anywhere seit Januar 2020

Beim Update auf die Version 2020.1 (oder höher) wird ein Update der Datenbank SAP SQL Anywhere auf die Version 17 (bisher Version 16) durchgeführt. Die neue Version von SAP SQL Anywhere wird automatisch beim Update installiert. Die Lizenzkosten für das Update auf SAP SQL Anywhere Version 17 hängen von der Anzahl eingesetzter CPU-Lizenzen oder der Anzahl Arbeitsplätze ab. Die Lizenzkosten werden separat nach dem Update auf eine 2020er Version (2020.1, 2020.2 oder 2020.3) und höher verrechnet.

Kosten für das Update

- Update SAP SQL Anywhere CPU auf Version 17: einmalig ca. Fr. 1'000.00
- Update SAP SQL Anywhere pro Arbeitsplatz (Per-Seat-Lizenzierung): ca. Fr. 90.00

Hinweise
- In einer früheren Version der Update-News für die Version 2019.2 waren tiefere Preise kommuniziert worden. Aufgrund von Preisschwankungen mussten die Preise nun angepasst werden.
- Für Kunden, welche mit Swiss Cloud arbeiten, fallen keine einmaligen Kosten an. Die Lizenz ist in den monatlichen Kosten eingerechnet.

Übermittlung der Nutzungsdaten und Konfigurationseinstellungen an die root-service ag

Seit der Perigon-Version 2020.1 besteht die Möglichkeit, dass Sie uns Informationen darüber senden, welche Menüs Sie im Perigon Agro öffnen und welche Konfigurationseinstellungen bei Ihnen aktiv sind.

Weshalb benötigt die root-service ag diese Informationen?

Die Informationen helfen uns dabei, mehr darüber zu erfahren, welche Menüs wie oft im Perigon Agro geöffnet werden und welche Konfigurationseinträge mit welchen Einstellung konfiguriert sind. Dadurch erhalten wir wichtige Informationen für die Weiterentwicklung des Perigon Agro. Beispielsweise erhalten wir Informationen darüber, ob wir einen Konfigurationseintrag entfernen können, weil er nicht mehr aktiv bei unseren Kunden im Einsatz ist.

Welche Informationen werden wie übertragen?

Alle folgenden Informationen werden **verschlüsselt** übertragen:

- Name Ihrer Firma/Organisation
- Bezeichnung der geöffneten Menüs und Zeitpunkte, wann sie geöffnet wurden
- Konfigurationseinträge und die eingestellten Konfigurationen

Welche Informationen werden NICHT übermittelt?

Es werden keine kundenbezogenen Daten und Daten zu den Perigon-Benutzern/Mitarbeitern übertragen.

Ich habe bereits vor einigen Jahren das Dokument «Freigabe zur System-Nutzungsabfrage» unterschrieben. Muss ich nochmals unterschreiben?

Nein. Ihre Antwort, welche Sie damals auf diesem Dokument erfasst haben, ist auch für die Übermittlung der neu zusätzlich verfügbaren Daten gültig.

Muss ich meine Daten übermitteln?

Nein. Falls Sie es nicht wünschen, müssen Sie die Daten nicht übermitteln.

Konfiguration

Startseite > System > Y504 Konfiguration > Root Application Environment Configuration > Perigon

Den Konfigurationseintrag **Nutzungsdaten erheben und automatisch versenden** anpassen.

Schützen Sie Ihre Daten mit starken Kennwörtern

Der Schutz von Daten vor unbefugten Zugriffen lässt sich mit einfachen Massnahmen erhöhen. Eine davon ist die Definition und Anwendung von Kennwort-Richtlinien. In diesen Richtlinien legen Sie verschiedene Eigenschaften wie beispielsweise die Mindestlänge, die Komplexität oder auch das Ablaufdatum von Kennwörtern fest. Auch für die Kennwörter im Perigon Agro können diese (und weitere) Eigenschaften festgelegt werden.

Damit Ihre Daten auch weiterhin bestmöglich geschützt sind, sollten Sie daher die Kennwort-Richtlinien und ihre Anwendung für alle IT-Systeme (auch Systeme, welche nicht von der root-service ag sind) prüfen und regelmässig anpassen. Wenden Sie sich bei Fragen zur Umsetzung von Kennwort-Richtlinien im Perigon Agro und für die Swiss Cloud an unseren Support.

Hinweis

Eine detaillierte Anleitung der Konfigurationsmöglichkeiten für die Kennwort-Richtlinien im Perigon Agro ist in der Online-Hilfe im Kapitel **Konfiguration Kennwortsicherheit** (http://help.root.ch/2020.2/de/Agro > Z Dokumentation > Z90 Weitere Administratoren-Informationen > Z903 Weitere Konfigurationseinträge > Konfiguration Kennwortsicherheit) verfügbar.

Konfigurationen

Startseite > System > Y504 Konfiguration > Sicherheit > Datensicherheit

Zur Konfiguration der Kennwort-Richtlinien die entsprechenden Konfigurationseinträge anpassen.

2 Perigon Agro Neuerungen 2020.2

Prüfung der Einhaltung der Arbeits- und Ruhezeiten direkt im Perigon Dispo

Kundenwunsch von diversen Kunden und aus dem Perigon Forum

Damit die Einhaltung der Arbeits- und Ruhezeiten für die Mitarbeiter einfach und ohne grossen Mehraufwand sichergestellt werden kann, wurde das Perigon Dispo um verschiedene Funktionen erweitert. Wichtigster Punkt bei diesen Funktionen ist, dass die Prüfung bereits bei der Planung durchgeführt wird. Dadurch lässt sich die Einhaltung der Gesetze bereits bei der Planung sicherstellen. Bei der Umsetzung wurde eine Vielzahl von Anforderungen und Wünschen von den Benutzern aus dem Perigon Forum berücksichtigt. Dank diesen wertvollen Rückmeldungen haben wir die Prüfung mit vielen Einstellungs- und Konfigurationsmöglichkeiten ausgestattet, damit die verschiedenen individuellen Anforderungen berücksichtigt werden können.

Konfiguration Arbeitsrecht

Grundlage für die Prüfung, ob die Arbeits- und Ruhezeiten eingehalten werden, sind die Regeln, welche individuell erstellt werden können. Zur Erfassung der Regeln ist neu das Menü **Y512 Konfiguration Arbeitsrecht** verfügbar. Für diese Regeln können verschiedenste Einstellungen wie beispielsweise die wöchentliche Höchstarbeitszeit, die Dauer der Tages- und Abendarbeit und viele mehr erfasst werden. Dank der Möglichkeit, mehrere Regeln zu erfassen, lassen sich unterschiedliche Prüfungen, beispielsweise für regulär angestellte Mitarbeiter und Mitarbeiter mit speziellen Arbeitsverträgen, durchführen.

> **Hinweis**
> Bei der Erstellung einer neuen Regel sind bereits Standard-Werte erfasst. Diese Standard-Werte basieren auf den Vorgaben des Arbeitsrechts und den dazugehörigen Verordnungen.

Zuweisung der Regeln zu Planungsgruppen

Jede Regel lässt sich im Menü **W621 Planungsgruppen** einer oder mehreren Planungsgruppen zuweisen. Mit Hilfe dieser Zuweisung wird die sofortige Prüfung der Regeln bei der Planung im Menü Menü **E100 Dienstplan** ermöglicht. Werden die Regeln nicht den Planungsgruppen zugewiesen, kann die Einhaltung der Regeln nur über den Ausdruck **Arbeitsrechtsprüfung** überprüft werden.

Prüfung im Dienstplan

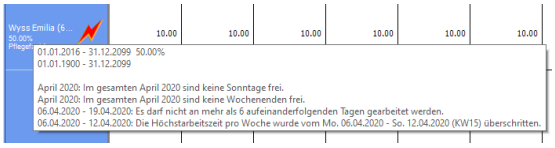

Abb. 1: Tooltip mit Regelverletzungen

Im Menü **E100 Dienstplan** wird bei der Planung sofort geprüft, ob die Regeln eingehalten werden oder nicht. Bei einer Regelverletzung wird das Symbol **Konflikt** angezeigt. Der Tooltip zeigt an, welche Regeln aktuell verletzt werden. Für detailliertere Informationen zu den Regelverletzungen ist zusätzlich der Ausdruck **Arbeitsrechtsprüfung** verfügbar.

Weitere Anpassungen

Bei Pikett-Diensten muss im Menü **W601 Dienstdefinitionen** im Auswahlmenü **Zeiteinfluss** der Zeiteinfluss **Pikett** zugewiesen werden.

Weitere Informationen zum Arbeitsrecht

Weitere Informationen zum Arbeitsrecht finden Sie unter folgenden Links:

- **Arbeitsgesetz, ArG** https://www.admin.ch/opc/de/classified-compilation/19640049/index.html
- **Verordnung 1 (ArGV 1)** https://www.admin.ch/opc/de/classified-compilation/20000832/index.html
- **Verordnung 2 (ArGV 2)** https://www.admin.ch/opc/de/classified-compilation/20000835/index.html

Suche nach Kurzname in der Etikettierung

Kundenwunsch von Kunde 6610

Im Menü **H300 Etikettierung direkt** kann neu auch mit dem entsprechenden Kurznamen die Lieferadresse gesucht werden. Zur Suche den gewünschten Kurznamen im zweiten Feld von **Lieferadr.** eingeben.

Filterung nach Artikelkategorien im Artikelzusatzstamm und in den Einkaufspreisen

Kundenwunsch von Kunde 6325

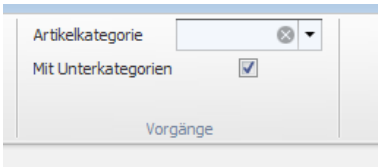

Abb. 2: Filterung nach Artikelkategorien in der Symbolleiste

In den Menüs **V105 Artikelzusatzstamm** und **V106 Einkaufspreise** kann neu auch nach Artikelkategorien und – falls gewünscht – auch nach Unterkategorien gefiltert werden. Dazu ist in der Symbolleiste das Nachschlagefeld **Artikelkategorie** und das Kontrollkästchen **Mit Unterkategorien** verfügbar.

Filterung nach Unterkategorien im Artikelstamm

Zusätzlich kann neu im Menü **V100 Artikel** nach Unterkategorien gefiltert werden. Dazu ist neu in der Symbolleiste das Kontrollkästchen **Unterkat.** verfügbar.

Selektierte Änderung von Verkaufs- und Belastungspreisen

Abb. 3: Preise selektiert anpassen

Im Menü **V105 Artikelzusatzstamm** können neu die Verkaufs- und Belastungspreise für alle selektierten Artikel gleichzeitig geändert werden. Dazu ist neu der Vorgang **Preisanpassung für Selektion** (unter **Vorgänge**) verfügbar.

Auftragsjournal pro Vorlage

Im Menü **H402 Auftrag aus Datei einlesen** kann neu das Auftragsjournal pro Vorlage festgelegt werden. Dazu ist im Anzeige- und Eingabebereich in der Gruppe **Auftrag** das Eingabefeld **Journal** verfügbar.

Beispiel

Damit das Journal **Bio** verwendet wird, den Wert `"=Bio"` erfassen.

Hinweise

- Bleibt das Eingabefeld **Journal** leer, wird das standardmässig erfasste Journal verwendet.
- Die Möglichkeit, Auftragsjournale pro Vorlage zu erfassen, ist auch für die Perigon-Versionen 2020.1.04 (und höher) verfügbar.

Versandart pro Vorlage und Überschreibung der Lieferadresse

Im Menü **H402 Auftrag aus Datei einlesen** kann neu die Versandart pro Vorlage erfasst und die bestehende Lieferadresse kann überschrieben werden.

Versandart pro Vorlage erfassen

Die Versandart kann pro Vorlage festgelegt werden. Dazu ist neu im Anzeige- und Eingabebereich in der Gruppe **Auftrag** das Eingabefeld **Versandart** verfügbar.

Lieferadresse überschreiben

Die Lieferadresse lässt sich neu pro Vorlage festlegen. Dabei wird die ursprünglich in der Vorlage erfasst Adresse überschrieben und es muss nicht mehr jede einzelne Adresse der Besteller im Perigon Agro erfasst werden. Für die Lieferadresse ist neu im Anzeige- und Eingabebereich die Gruppe **Lieferadresse überschreiben** verfügbar. Die erfasste Versandart und die Lieferadresse werden danach im Menü **H101 Auftrag-seingabe** im Register **Seite 5: Lieferadresse überschreiben** angezeigt.

Hinweis
Die Möglichkeit, die Versandart pro Vorlage zu erfassen und die Lieferadresse zu überschreiben, ist auch für die Perigon-Versionen 2020.1.08 (und höher) verfügbar.

Weitere Status für Mobit-Aufträge und Anzeige des Auftrags-Status

Kundenwunsch von Kunde 6610

Die Schnittstelle zu Mobit ist erweitert worden.

Weitere Status für Aufträge

Zusätzlich zu den bereits bestehenden Status **Offen** und **Gesperrt** sind neu zusätzlich die Status **Freigegeben** und **Abgeschlossen** verfügbar. Der Status **Freigegeben** bedeutet für die Mitarbeiter im Lager, das der Auftrag gerüstet werden kann. Ein Auftrag wird freigegeben, sobald im Menü **H101 Auftragseingabe** im Register **Seite 1: Allgemein** das Kontrollkästchen **Auftragsbest.** aktiviert ist oder die Auftragsbestätigung defintiv gedruckt wird. Sobald der Mitarbeiter den Auftrag fertig gerüstet hat, erhält der Auftrag den Status **Abgeschlossen**.

Anzeige des Auftrags-Status

Der Status des Auftrags wird neu im Menü **H103 Auftragsverwaltung** in der Übersichtsliste über den Auftrag angezeigt. Dazu ist die Spalte **S** verfügbar. Darin wird der Status **O** (Offen), **F** (Freigegeben), **G** (Gesperrt) oder **A** (Abgeschlossen) angezeigt.

Konfiguration
Startseite > System > Y504 Konfiguration > Perigon Agro > mobit

Den Konfigurationseintrag **Auftragsbestätigungsstatus nötig für Kundenaufträge** anpassen.

Mengenkorrektur von Lot

Kundenwunsch von Kunde 1168

Neu kann die restliche Menge in einem Lot manuell angepasst werden. Dazu ist das entsprechende Menü für die Buchungen angepasst worden.

Konfiguration
Wenden Sie sich an unseren Suppport, um das benötigte Menü zu aktivieren.

Gleichzeitiger Versand per E-Mail an mehrere Empfänger

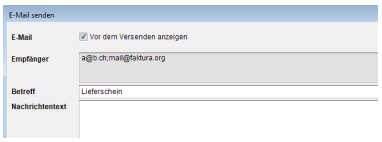

Abb. 4: Versand an mehrere E-Mail-Empfänger

Beim Versand von PDF-Dateien, beispielsweise von Lieferscheinen im Menü **H103 Auftragsverwaltung**, kann die PDF-Datei neu gleichzeitig an mehrere E-Mail-Empfänger versendet werden. Für den Versand werden dabei die E-Mail-Adressen des entsprechenden Versandtyps verwendet. E-Mail-Adressen mit dem **Versandtyp Immer** werden bei allen PDF-Dateien als Empfänger vorgeschlagen.

Beispiel
Beim Versand von Lieferscheinen werden die E-Mail-Adressen berücksichtigt, bei welchen der Versantyp **Lieferschein** erfasst ist.

Separate Anzeige der Vorsteuer wird auf Rechnungen

MWSt-Rekapitulation	MWSt-Betrag
7.70% exkl.:5.57 inkl.:6.00	0.43
7.70% exkl.:-11.14 inkl.:-12.00	-0.86
MWSt-Total	**-0.43**

Abb. 5: Anzeige der Vorsteuer

Die Vorsteuer wird neu auf den Rechnungen auf einer separaten Zeile ausgewiesen.

3 Im Perigon Agro zukünftig nicht mehr verfügbare Funktionen

Die folgenden Vorgänge, Funktionen und Module werden in einer zukünftigen Version des Perigon Agro nicht mehr verfügbar sein.

Nur noch bis Ende August 2020 verfügbare Felder

Folgende Felder aus verschiedenen Menüs im Perigon Agro sind nur noch bis und mit dieser Perigon-Version (2020.2) verfügbar.

Nicht mehr verfügbar ab Perigon-Version

2020.3 (ab September 2020)

Alternative

-

Felder

Feld/Felder	Menü	Pfad	Konfiguration
Rundung	V153 Fremd-währungen	Startseite > V153 Fremdwährungen	-
Gewinnkonto	V153 Fremd-währungen	Startseite > V153 Fremdwährungen	-
Verlustkonto	V153 Fremd-währungen	Startseite > V153 Fremdwährungen	-
Vorschlag für Journal bei Schnel-lerfassung	V151 Artikel-kategorien	Startseite > V151 Artikelkategorien	486'000 oder 486'001
Verbotenes Journal Auftragseingabe	V151 Artikel-kategorien	Startseite > V151 Artikelkategorien	486'000 oder 486'001
Alle (Gesamter Cash FAKT-Import)	W501 Rechnungs-journal	Startseite > W501 Rechnungsjournal	400'140
Alle (Gesamte Stundenderfassung)	S130 Trirail	S130 Trirail > Stundenerfassung	600'000

root-service ag
Weinfelderstrasse 32
CH-8575 Bürglen / TG

Telefon: +41 (0) 71 634 80 40
E-Mail: info@root.ch
Internet: www.root.ch